

WebInq - Instruções para adesão e resposta ao IREP

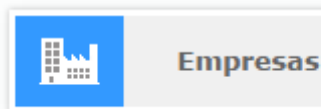
Inquérito aos Trabalhos de Reparação - Comércio Internacional

Siga os seguintes passos para aderir ao WebInq e ativar a resposta ao IREP para uma empresa:

1. Aderir ao WebInq

- Aceda ao site: <http://webinq.ine.pt>
- Escolha a opção RESPONDER / Empresas:

RESPONDER



2. Autenticar-se no WebInq (Login)

- Caso já seja ADERENTE, autentique-se através do seu **código de aderente** e **password**:



- Escolha a opção **Entrar**

3. Registo de novo aderente:

- Selecione a opção: **Quero registar-me**

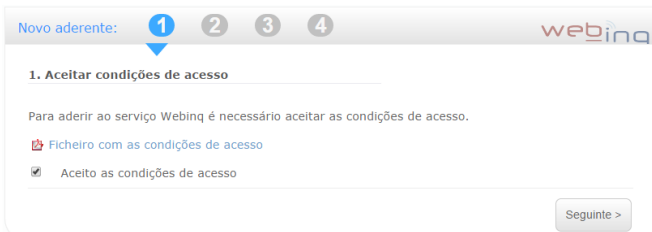
NÃO SOU ADERENTE

Adira já e usufrua das vantagens do WebInq, onde poderá:

- Responder aos inquéritos do INE;
- Consultar as suas respostas;
- Atualizar os dados da sua empresa/entidade.

[Quero registar-me](#)

- Deverá aceitar as condições de adesão e selecionar **Seguinte**




4. Identificação do aderente:

- Preencha os dados solicitados e selecione **Seguinte**.



5. Confirmação dos dados do aderente:

- Confirme que os dados introduzidos estão corretos e selecione **Seguinte**.

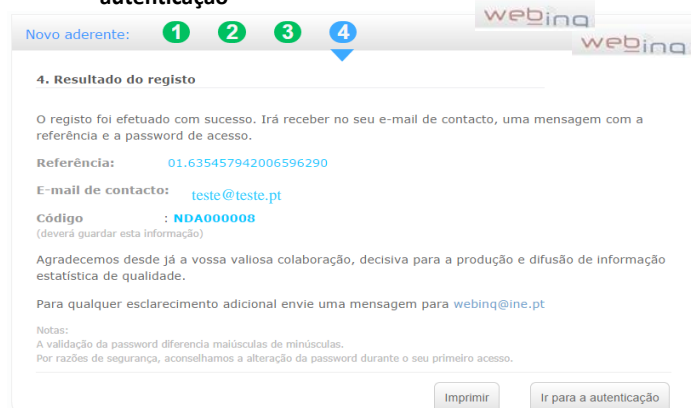


6. Registo efetuado:

- É apresentado no ecrã o **código de ADERENTE**. Deverá imprimir esta informação.

- A **password** será enviada para o email de registo do aderente.

- Para iniciar o preenchimento basta selecionar **Ir para a autenticação**



7. Associar empresa

(Se já lhe foi enviada a chave mestra, passe para o ponto 8.)

No menu existente no canto superior direito do ecrã, escolha a opção **Executar / Associar Empresa**.

Preencha todos os dados identificativos da empresa e escolha a opção **Enviar**.

Associar empresa

Por favor identifique a empresa para a qual se quer associar.

NPC/NIF: 123456789

Nome: Empresa de teste para WEBINQ

Telefone: 229999999

E-Mail: empresa teste@ine.pt

Cód. Postal: 9999 - 999

Enviar

Após a submissão dos dados identificativos da empresa, será enviada, no mais curto espaço de tempo (normalmente 48 horas), por correio postal, uma chave mestra para poder gerir os inquéritos a responder.

9. Ecrã Unidade inquirida

De seguida, surgirá o seguinte ecrã:

UNIDADES INQUIRIDAS

01 000000000 - EMPRESA DE DEMONSTRAÇÃO XXX de testes 2014 a 2019 (PRODUÇÃO)

NPC/NIF: 000000000

Nome: EMPRESA DE DEMONSTRAÇÃO XXX de testes 2014 a 2019 (PRODUÇÃO)

Telefone: 123456798

E-mail:

CAE Rev 3: 01491 - Apicultura

Responder Entregas Aderentes secundários Unidades dependentes Alterar dados

| FORA DO PRAZO | | | A DECORRER | | |
|---------------|--------------------|------------|--------------|--------------------|------------|
| Unidade | Inquérito | Prazo | Unidade | Inquérito | Prazo |
| 01 000000000 | IREPIMP 2020 - Dez | 15-01-2021 | 01 000000000 | IREPEXP 2021 - Jan | 15-02-2021 |

Aqui o **Aderente principal** poderá também visualizar os inquéritos **Fora de Prazo**, **A Decorrer** e a possibilidade de **Corrigir/Consultar** as **Entregas** efetuadas (ponto 20).

(Se a resposta vai ser efetuada pelo aderente principal, passe para ponto 13)

11. Ativar IREP para aderente secundário

Será apresentado o quadro abaixo:

| Inquérito | Adicionar | Aderente secundário | | | | |
|-----------|-----------|---------------------|------|------------------|---------|------------|
| | | Estado | Nome | Data de ativação | Retirar | Substituir |
| IREPEXP | | - | | | | |

Criar nova chave de ativação para adicionar mais um aderente ao inquérito IREP

Ao selecionar o inquérito pretendido será emitido o código de ativação do inquérito.

8. Ativar a chave mestra

(procedimento a executar apenas uma vez)

No menu **Acesso inicial**, escolha a opção **Ativar chave mestra**:

Ativar chave mestra

Preencha os campos seguintes.

Identificador: 01 123456789

Chave mestra: ad2e-f6a7-62df-4cfc
(Formato: xxxxx-xxxx-xxxx-xxxx)

Enviar

Preencha o identificador com 01 e número de contribuinte da empresa, por exemplo:

Identificador: 01 000000000

Preencha a chave mestra enviada por carta pelo INE, por exemplo:

Chave mestra: ad2e-f6a7-62df-4cfc

Escolha a opção **Enviar**

Caso os códigos estejam corretamente inseridos, surgirá uma mensagem de sucesso. Neste caso, escolha a opção **Continuar**.

10. Ativar IREP para aderente secundário

Escolha a opção **"aderente secundário"**:

Navegação : Unidades inquiridas

01 000000000 - Empresa de teste para todos os inquéritos1

NPC/NIF: 000000000

Nome: Empresa de teste para todos os inquéritos1

Telefone: 242201087

FAX: 235412952

E-mail:

CAE Rev 3:

Responder Entrega Aderentes secundários Unidades dependentes Alterar contactos

12. Ativar IREP para aderente secundário

Esse código de ativação, será enviado para a caixa de correio eletrónico do aderente principal. Depois bastará comunicar ao aderente secundário a quem foi delegada a resposta.

Operação realizada com sucesso

Chave de ativação do inquérito gerada com sucesso!

Referência: 11.636244066862441250

Irá receber através do seu e-mail de contacto,

Empresal1@empresal1.pt

, a chave de ativação para o inquérito **IREPEXP** da unidade inquirida **000000000**.

Deverá fornecer ao aderente secundário o conteúdo do mail referido, em conjunto com a seguinte informação:

- Inquérito: IREPEXP
- Identificador: 01 000000000

Esta informação deverá ser utilizada na opção **ativar inquérito**.

ATENÇÃO!

A chave de ativação do inquérito só pode ser usada uma única vez.

Para qualquer esclarecimento adicional envie uma mensagem para webinq@ine.pt.

Continuar

13. Selecionar o inquérito para resposta

- Selecionar o inquérito a responder, como por exemplo:

IREPEXP – janeiro (2021)

A DECORRER

| Unidade | Inquérito | Prazo |
|--------------|--------------------|------------|
| 01 000000000 | IREPEXP 2021 - Jan | 15-02-2021 |

- Após selecionar o inquérito, surgirá a imagem do formulário eletrónico para resposta.

14. Preenchimento do inquérito

- Confirme os dados e indique a situação da unidade inquirida:

Início Inquérito Ajuda

I. Atividade Económica Principal

1. Atividade Económica Principal (CAE Rev. 3) 01111 Confirmar Escolher uma CAE da lista de CAE-Rev.3 01111 - Cerealicultura (exceto arroz)

Entende-se por **Atividade Principal** a que representa a maior importância no conjunto das atividades exercidas por uma unidade de observação estatística. O critério adequado para a sua aferição é o representado pelo valor acrescentado bruto ao custo dos factores. Na impossibilidade da sua determinação por este critério, considera-se como principal a que representa o maior volume de negócios ou, em alternativa, a que ocupa, com carácter de permanência, o maior número de pessoas ao serviço.

II. Situação da Unidade Inquirida no período de referência dos dados

1. Situação na Atividade Em atividade Confirmar

1.1. Indique a data de suspensão/cessação de atividade formato: aaaa-mm-dd

1.2. Nº de dias de atividade no período de referência ? Confirmar

2. Ocorreu algum facto relevante durante o período de referência dos dados? Sim Não Confirmar

2.1. Data formato: aaaa-mm-dd

2.2. Indique qual: 3. Existiram reparações no período de referência dos dados? Sim Não Confirmar

III. Observações

Observações

- Após o preenchimento destes elementos deverá passar ao preenchimento do inquérito selecionando a opção “INQUÉRITO”.

- Caso não tenha efetuado reparações neste período, bastará selecionar na opção 3 “NÃO” e confirmar.

15. Preenchimento do inquérito

- Para responder ao inquérito deverá clicar no botão “adicionar”

Início Inquérito Ajuda

Total do Valor das Reparações:

O Valor Faturado da Reparação é em Euros exatos.

| Nº Adição | País | NC8 | Valor Faturado da Reparação | Observações | Apagar |
|---|-------|-------|-----------------------------|-------------|--------|
| V0500 | V1000 | V2000 | V3000 | V4000 | |
| Indique o número de linhas a adicionar 1 linha Adicionar Apagar linhas seleccionadas Apagar | | | | | |

16. Preenchimento do inquérito

- Indique o País, a Nc8 e o valor da reparação em Euros.
- Caso pretenda adicionar mais linhas, clique novamente em ADICIONAR

Total do Valor das Reparações:

O Valor Faturado da Reparação é em Euros exatos.

| Nº Adição | País | NC8 | Valor Faturado da Reparação | Observações | Apagar |
|---|------------|----------|-----------------------------|--|--------|
| V0500 | V1000 | V2000 | V3000 | V4000 | |
| 001 | ES Espanha | 84805000 | € 1000 | Moldes para vidro (exceto de grafite ou de outro carbono ou de matérias cerâmicas) | |
| Indique o número de linhas a adicionar 1 linha Adicionar Apagar linhas seleccionadas Apagar | | | | | |

17. Responder ao IREP

- Após o preenchimento todas as reparações desse mês, e caso não haja erros, bastará selecionar o botão RESPONDER:

Validar/Guardar Responder Sair

- Aparecerá em ecrã uma **confirmação de resposta**, que poderá ser impressa, se necessário. A resposta será considerada **entregue** pelo WebInq, ficando registado o momento de resposta.

Será igualmente enviada uma mensagem e-mail para o aderente como comprovativo da entrega.

18. Responder ao IREP

- Caso a resposta seja efetuada por um Aderente Secundário, o Aderente Principal também receberá um e-mail como comprovativo da entrega efetuada pelo Aderente Secundário.

Caso existam dúvidas nos dados entregues, será contactado pelos nossos serviços.

Referência 20.34138465

Unidade inquirida (PRODUÇÃO) 01 000000000 - EMPRESA DE DEMONSTRAÇÃO

Inquérito IREPEXP - Inquérito aos Trabalhos de Reparação - Comércio Internacional - Exportação

Ocorrência 2021 - Jan

Aderente ADERENTE TESTE 1
Data 18-01-2021 09:27:42
Estado Recebida

Imprimir

Continuar

19. Substituir uma declaração enviada

- Caso seja necessário, uma declaração já enviada pode ser **substituída** por outra.

- Ao selecionar a empresa que pretende efetuar a resposta, selecione a opção **ENTREGAS**.

Navegação : Unidades inquiridas

| | |
|---|--|
| 01 000000000 - Empresa de teste para todos os inquéritos1 | |
| NPC/NIF | 000000000 |
| Nome | Empresa de teste para todos os inquéritos1 |
| Telefone | 242201087 |
| FAX | 235412952 |
| E-mail | |
| CAE Rev 3 | |

Responder Entregas Aderentes secundários Unidades dependentes Alterar contactos

20. Substituir uma declaração enviada

- Ao clicar na opção ENTREGAS, é apresentado o quadro seguinte:

Entregas - pesquisa

Tipo unidade

Inquérito IREPEXP - Inquérito aos Trabalhos de Reparação - Comércio Internacional - Exportação

filtros

Incluir substituídas ☐ Listar eliminadas ☐

Nº de registos visíveis 10

Pesquisar

RESULTADO (INQUÉRITO: IREPEXP)

Nº DE REGISTOS: 8

| | Unidade | Inquérito | Data de entrada | Aderente | Estado |
|--|--------------|--------------------|------------------------|------------------|----------|
| | 01 000000000 | IREPEXP 2021 - Jan | 2021-01-18 09:27 (seg) | ADERENTE TESTE 1 | Recebida |

- Selecione o inquérito e de seguida selecione **PESQUISAR**.

- Selecione o inquérito a corrigir selecionando .

WebInq - Instruções complementares

Para outros esclarecimentos sobre o IREP, visite o site do INE em www.ine.pt ou <https://webinq.ine.pt> (selecione a opção **Empresas/Pesquisar inquéritos /IREP** ou **Empresas/Downloads**) ou contacte o INE.

Instituto Nacional de Estatística

Delegação do Porto - DRGD

Edifício Scala - Rua do Vilar, 235

4050-626 Porto

Telefone: 226 072 080 (Chamada para rede fixa nacional)

e-mail: irep@ine.pt